Gemeinde Ostseeheilbad Zingst Zingst, 26.11.2025

P r o t o k o l l - Nr. 17 / 2025

des öffentlichen Teils der Gemeindevertretersitzung

am 20.11.2025

Beginn:	19:00 Uhr
Ort:	Max Hünten Haus
Gemeindevertreter:	**10**
Herr Carsten Wendt	
Herr Felix Schlicht	
Frau Anett Porath	entschuldigt
Herr Andreas Kuhn	
Herr Markus Weiß	
Herr Ted-Michael Fischer	
Herr Silvio Gerdnun	entschuldigt
Herr René Schneider	
Herr Rico Nowicki	
Frau Denise Lucht	entschuldigt
Frau Leyla Vießmann	
Herr Andy Ennen	entschuldigt
Herr Lutz Weber	
Herr Rainer Eiweleit	

Mitglieder der Verwaltung:

Herr Christian Zornow	Bürgermeister
Frau Karin Eiweleit	1. stellv. Bürgermeisterin
Herr Matthias Hoth	Leiter Bau- und Liegenschaftsamt
Frau Dana Menzlin	SB Bau- und Liegenschaftsamt
Herr Bert Balke	Geschäftsführer der KT GmbH
Stefan Petschaelis	SB Abwasserentsorgungsbetrieb
Frau Birte Gerloff	Protokollführerin

Gäste im Saal:	14 Bürger
	Herr Freitag Straßenbauamt
	Frau Trunschke Straßenbauamt

Tagesordnung:

1. **Eröffnung der Sitzung, Feststellung der Ordnungsmäßigkeit der Einladungen, der Anwesenheit und der Beschlussfähigkeit**
2. **Änderungsanträge zur Tagesordnung**
3. **Änderungsanträge zum öffentlichen Teil der Sitzungsniederschrift Nr. 15/2025 vom 16.10.2025**
4. **Bericht des Bürgermeisters über die in der letzten nichtöffentlichen Sitzung gefassten Beschlüsse der Gemeindevertretung, über Beschlüsse des Hauptausschusses und wichtige Angelegenheiten der Gemeinde**
5. **Einwohnerfragen**
6. **Anfragen von Gemeindevertretern**
7. **Informationen des Straßenbauamtes zum Planungsstand Meiningenbrücke**
8. **Einziehung und Aufstockung von Gesellschaftsanteilen an der Klärschlamm-Kooperation M-V GmbH**
9. **Abberufung des Betriebsleiters des Abwasserentsorgungsbetriebes Zingst**

TOP 1: Eröffnung der Sitzung, Feststellung der Ordnungsmäßigkeit der Einladungen, der Anwesenheit und der Beschlussfähigkeit

Herr Wendt, Vorsitzender der Gemeindevertretung, begrüßt alle Anwesenden, stellt die Ordnungsmäßigkeit der Ladung und die Beschlussfähigkeit fest und eröffnet die Sitzung.

TOP 2: Änderungsanträge zur Tagesordnung

Herr Zornow stellt den Antrag den TOP: „Beratung und Beschluss zur Vereinbarung zur gegenseitigen Anerkennung der Kur-/Gästekarten“. Er begründet die Dringlichkeit dieses Antrages.
Die Gemeindevertreter stimmen dem Antrag einstimmig zu.
Dieser wird der Tagesordnung als TOP 16 nach TOP 9 im öffentlichen Teil der Sitzung hinzugefügt.

TOP 3: Änderungsanträge zum öffentlichen Teil der Sitzungsniederschrift Nr. 15/2025 vom 16.10.2025

Es gibt keine Änderungsanträge zum Protokoll.

TOP 4: Bericht des Bürgermeisters über die in der letzten nichtöffentlichen Sitzung gefassten Beschlüsse der Gemeindevertretung, über Beschlüsse des Hauptausschusses und wichtige Angelegenheiten der Gemeinde

Herr Zornow trägt seinen Bericht zu wichtigen Themen aus der Verwaltung und den Eigenbetrieben vor (siehe **Anlage 1** zu diesem Protokoll).

TOP 5: Einwohnerfragen

Ein Bürger lobt ganz allgemein die positiven Entwicklungen in Zingst. Sorge macht ihm allerdings der zunehmende Fahrradverkehr und besonders mit E-Bikes auf dem Deich. In Zusammenhang mit dem Fußgängerverkehr birgt dies, besonders im Bereich des Hauptüberganges, großes Gefahrenpotenzial. Unterhalb des Deiches befindet sich eine Spielstraße und er fragt, ob denn vielleicht dort die Fahrräder fahren könnten? Das Fahrradverbot auf dem Deich müsste auch durch z.B. eine Sperre durchgesetzt werden, denn von Schildern lässt sich erfahrungsgemäß niemand abhalten dort weiter zu fahren.

Herr Zornow berichtet, dass dieses Thema bereits mehrfach die Ausschüsse beschäftigt hat und ständig präsent ist. Durch die Deichverbreiterung hat man bereits reagiert und auch durch zusätzliche Auf/Abfahrtsrampen versucht Angebote zu schaffen, den Deich an diesen Stellen zu verlassen. Durch das Aufstellen von z.B. Pollern entsteht ein Hindernis und das ist dann wieder eine Haftungsfrage. Es wird weiter nach Lösungen in dieser Thematik gesucht.
Herr Kuhn ergänzt, dass der Deich sich im Eigentum des Landes M-V befindet und zu allererst dem Küstenschutz dient. Dementsprechend werden vom Staatlichen Amt für Landwirtschaft und Umwelt keine weiteren Bauten geduldet.

Ein weiterer Bürger fragt weiter dazu, ob man statt der gelben Schilder Verbotsschilder aufstellen kann und das Ordnungsamt muss dann regelmäßig, zumindest in der Sommersaison, dort kontrollieren.
Herr Zornow betont nochmals, dass dies ein sehr komplexes Thema ist und man auch auf die daraus resultierenden Effekte für den Verkehr achten muss und die Gemeinde nicht die Genehmigungsbehörde ist.
Herr Wendt lenkt ein, dass man mit Verboten nicht sehr viel weiterkommt und schlägt Vorsicht und gegenseitige Rücksichtnahme vor.
Frau Eiweleit, Leiterin des Ordnungsamtes, ergänzt, dass das Aufstellen von Verbotsschildern an Bedingungen seitens der Straßenverkehrsbehörde geknüpft ist, wie z.B. die Anzahl der tatsächlichen Unfälle in diesem Bereich. Diese sind hier nicht erfüllt.

Ein anderer Bürger sucht gerade nach einer Alternative zu seiner in die Jahre gekommenen Heizung und fragt, ob die Gemeinde eine Umweltplanung hat?
Herr Zornow antwortet, dass sich die Gemeinde Zingst Fördergelder für eine kommunalen Wärmeplanung gesichert hat. Leider ist es momentan so, dass die Verfügbarkeit von Firmen für deren Umsetzung überhaupt nicht gegeben ist. Das Geld dafür wurde aber bereits eingeplant.

Eine Bürgerin ist entsetzt darüber, dass in der neuen Kurabgabesatzung keine Hunde-Kurabgabe mehr vorgesehen ist, für Kinder diese hingegen immer teurer wird. Sie findet, dass das Hundeaufkommen immer weiter steigt und es ja auch mit Kosten verbunden ist, deren Dreck zu beseitigen.
Es gibt dazu ein OVG-Urteil mit dem entschieden wurde, dass nicht mehr nach dem Verursacher- sondern nach dem Vorteilsprinzip (der Sauberkeit) für alle pflichtigen Personen erhoben werden muss, antwortet **Herr Zornow.** Dementsprechend war die Kurabgabesatzung anzupassen.

Eine Bewohnerin der Straße „Blaues Wunder“ beklagt sich über die Wildplage mitten im Wohngebiet. Sie fragt, ob es in Zingst eine Art Stadtjäger gibt, der im Ort schießen darf oder ob es noch Jagden gibt, um die Wildpopulation einzudämmen.
Herr Fischer, Gemeindevertreter und Jäger, antwortet, dass Jagdmunition nicht für das Schießen in der Ortslage geeignet ist. Man versucht gerade das Wild, vorrangig das Schwarzwild, mit alternativen Mitteln aus dem Ort zu entfernen, aber es besteht keine Möglichkeit es zu erlegen, ohne dabei jemanden zu schädigen.

TOP 6: Anfragen von Gemeindevertretern

Zuerst informiert **der Vorsitzende, Herr Wendt,** darüber, dass die sachkundige Einwohnerin des Finanzausschusses, Frau Leffler, von ihrer Funktion zurückgetreten ist. Er bittet alle Gemeindevertreter zu überlegen, wer geeignet wäre, diese Position zu übernehmen und der Fraktion Vorschläge zu unterbreiten.

Herr Weber fragt ob es Neuigkeiten in Sachen Mehrgenerationenpark gibt.
Darauf antwortet **Herr Zornow**, dass es weitergehen soll, es aber derzeit an Material für die geplanten Erdarbeiten mangelt. Die Firmen sind aber beauftragt.

Herr Kuhn hat beobachtet, dass im Dünenwäldchen Bäume gerodet wurden und fragt, was es damit auf sich hat.
Frau Eiweleit antwortet, dass dort lediglich die selbstausgesäten Pappeln entfernt worden sind.

Herr Fischer fragt, ob man das Geld, welches für die Umgestaltung der Friedenseiche zu einem Kunstwerk benötigt wird, nicht besser für andere Dinge ausgeben kann, da diese in keinem guten Zustand ist.
Ob die Friedenseiche dafür noch verwendet werden kann, wird derzeit noch geprüft, sagt **Herr Hoth.**

Herr Eiweleit erfragt ob es einen neuen Stand in Sachen Haltestelle Netto für den Orts-Bus gibt.
Herr Zornow antwortet, dass es dazu noch keine neuen Information vom VVR gibt, aber in der nächsten Woche ein Treffen stattfinden wird.

TOP 7: Informationen des Straßenbauamtes zum Planungsstand Meiningenbrücke

Herr Freitag und Frau Trunschke vom Straßenbauamt Stralsund stellen sich vor.
Sie beide berichten ausführlich über die Planungen zur Meiningenbrücke und beantworten anschließend Fragen von Gemeindevertretern und Bürgern.

TOP 8: Einziehung und Aufstockung von Gesellschaftsanteilen an der Klärschlamm-Kooperation M-V GmbH

Herr Zornow erläutert den Inhalt dieser Beschlussvorlage.

Vorlage-Nr.: ABZ 04/2025
Beschluss-Nr.: 32/17/25

Beschlussvorschlag:

Die Gemeindevertretung des Ostseeheilbades Zingst beschließt, den nachfolgend vorgese-henen Beschlüssen der „Klärschlamm-Kooperation Mecklenburg-Vorpommern“ GmbH („KKMV“) zuzustimmen:

I. Einziehung Anteile KKMV

Die von der KKMV gehaltenen Geschäftsanteile gemäß Gesellschafterliste (Gesamtanteile 8.032)

Nr. 14 zum Nennbetrag von 2.420 €
Nr. 15 zum Nennbetrag von 2.200 €
Nr. 16 zum Nennbetrag von 1.540 € und
Nr. 25 zum Nennbetrag von 1.872 €

werden eingezogen.

II. Aufstockung

Mit dem Wirksamwerden der Einziehung werden die Geschäftsanteile der übrigen Ge-sellschafter wie folgt nach dem Verhältnis ihrer Beteiligung nominell aufgestockt:

Es wird der Geschäftsanteil

1. **des Warnow-Wasser- und Abwasserverbands (WWAV)**
   lfd. Nr. 01
   im bisherigen Nennbetrag in Höhe von EUR 8.360 um EUR 2.148 auf EUR 10.508 (26,739 %) aufgestockt;

2. **des Eigenbetriebs der Landeshauptstadt Schwerin, Schweriner Abwasserentsorgung (SAE)**

   lfd. Nr. 4
   im bisherigen Nennbetrag in Höhe von EUR 4.250 um EUR 1.092 auf EUR 5.342 (13,593 %) aufgestockt
   und
   lfd. Nr. 10
   im bisherigen Nennbetrag in Höhe von EUR 150 um EUR 38 auf EUR 188 (0,478 %) aufgestockt,
   (Gesamtanteile von EUR 4.400 auf EUR 5.530; 14,071 %);

3. **des Zweckverbandes Wasserversorgung und Abwasserbeseitigung Grevesmühlen (ZVG)**
   lfd. Nr. 6
   im bisherigen Nennbetrag in Höhe von EUR 2.000 um EUR 514 auf EUR 2.514 (6,397 %) aufgestockt

und
lfd. Nr. 12
im bisherigen Nennbetrag in Höhe von EUR 1.071 um EUR 275 auf EUR 1.346 (3,425 %) aufgestockt,
(Gesamtbeteiligung von EUR 3.071 auf EUR 3.860; 9,822 %);

4. der Regionale Wasser- und Abwassergesellschaft Stralsund mbH (RE-WA)
lfd. Nr. 3
im bisherigen Nennbetrag in Höhe von EUR 2.882 um EUR 740 auf EUR 3.622 (9,217 %) aufgestockt;

5. des Zweckverbandes KÜHLUNG Wasserversorgung & Abwasserbeseitigung (ZVK)
lfd. Nr. 5
im bisherigen Nennbetrag in Höhe von EUR 2.000 um EUR 514 auf EUR 2.514 (6,397 %) aufgestockt
und
lfd. Nr. 11
im bisherigen Nennbetrag in Höhe von EUR 693 um EUR 178 auf EUR 871
(2,216 %) aufgestockt,
(Gesamtbeteiligung von EUR 2.693 auf EUR 3.385; 8,613 %);

6. des Müritz-Wasser-/Abwasserzweckverband
lfd. Nr. 7
im bisherigen Nennbetrag in Höhe von EUR 1.390 um EUR 357 auf EUR 1.747 (4,445 %) aufgestockt
lfd. Nr. 8
im bisherigen Nennbetrag in Höhe von EUR 338 um EUR 87 auf EUR 425
(1,081 %) aufgestockt
lfd. Nr. 9
im bisherigen Nennbetrag in Höhe von EUR 368 um EUR 94 auf EUR 462
(1,176 %) aufgestockt
und
lfd. Nr. 13
im bisherigen Nennbetrag in Höhe von EUR 544 um EUR 140 auf EUR 684
(1,741 %) aufgestockt,
(Gesamtbeteiligung von EUR 2.640 auf EUR 3.318; 8,443 %)

7. der Neubrandenburger Wasserbetriebe GmbH (neu.wab)
lfd. Nr. 22
im bisherigen Nennbetrag in Höhe von EUR 1.899 um EUR 488 auf EUR 2.387 aufgestockt (6,074 %);

8. des Wasserversorgungs- und Abwasserzweckverbandes Güstrow-Bützow-Sternberg (WAZ)
lfd. Nr. 24
im bisherigen Nennbetrag in Höhe von EUR 1.540 um EUR 396 auf EUR 1.936 (4,926 %) aufgestockt;

9. des Zweckverbandes Wismar (ZV Wis)
lfd. Nr. 17
im bisherigen Nennbetrag in Höhe von EUR 1.294 um EUR 332 auf EUR 1.626 aufgestockt (4,138 %);

10. der Stadt Neustrelitz
lfd. Nr. 23
im bisherigen Nennbetrag in Höhe von EUR 684 um EUR 176 auf EUR 860 auf-gestockt (2,188 %);

11. des Wasserzweckverbandes Strelitz (ZV Strelitz)
lfd. Nr. 18
im bisherigen Nennbetrag in Höhe von EUR 660 um EUR 169 auf EUR 829 aufgestockt (2,109 %);

12. der Stadt Dargun
lfd. Nr. 19
im bisherigen Nennbetrag in Höhe von EUR 528 um EUR 136 auf EUR 664 auf-gestockt (1,690 %);

13. des Gemeinde Ostseeheilbad Zingst, „Abwasserentsorgungsbetrieb Zingst“
lfd. Nr. 20
im bisherigen Nennbetrag in Höhe von EUR 308 um EUR 79 auf EUR 387 aufgestockt (0,985 %);

14. des Amt Röbel-Müritz, Eigenbetrieb „Müritz-Elde-Wasser“ (MEWA)
lfd. Nr. 21
im bisherigen Nennbetrag in Höhe von EUR 308 um EUR 79 auf EUR 387 aufgestockt (0,985 %).

III. Abfindungs- und Ausgleichsansprüche sind nicht geschuldet; vorsorglich wird auf solche wechselseitig verzichtet.

Abstimmungsergebnis:

Gesetzliche Anzahl der Mitglieder der Gemeindevertretung:	14	Ja-Stimmen:	10
		Nein-Stimmen:	0
davon teilnehmend:	10	Stimmenenthaltungen:	0

Bemerkung: Aufgrund des § 24 Abs. 1 der Kommunalverfassung waren 0 Mitglieder der Gemeindevertretung von der Beratung und Abstimmung ausgeschlossen.

TOP 9: Abberufung des Betriebsleiters des Abwasserentsorgungsbetriebes Zingst

Herr Zornow erläutert den Sachverhalt in dieser Beschlussvorlage und bittet die Gemeindevertretung um Beschlussfassung.

Vorlage-Nr.: ABZ 05/2025
Beschluss-Nr.: 33/17/25

Beschlussvorschlag:

Die Gemeindevertretung der Gemeinde Ostseeheilbad Zingst beschließt:
Herr Lothar Klatetzke wird mit Wirkung zum 31.12.2017 als Betriebsleiter des Abwasserentsorgungsbetriebes Zingst abberufen.

Abstimmungsergebnis:

Gesetzliche Anzahl der Mitglieder der Gemeindevertretung:	14	Ja-Stimmen:	10
		Nein-Stimmen:	0
davon teilnehmend:	10	Stimmenenthaltungen:	0

Bemerkung: Aufgrund des § 24 Abs. 1 der Kommunalverfassung waren 0 Mitglieder der Gemeindevertretung von der Beratung und Abstimmung ausgeschlossen.

TOP 16 wird auf Antrag an dieser Stelle beraten.

TOP 16: Beratung und Beschluss zur Vereinbarung zur gegenseitigen Anerkennung der Kur-/Gästekarten

Herr Zornow führt umfassend in die Thematik ein. Hintergrund der neuerlich notwendigen Verlängerung ist das nunmehr sichere nicht Zustande Kommen des Tourismusgesetz in dieser Landtagslegislatur.

Beschluss-Nr.: 34/17/25

Beschlussvorschlag:
Die Gemeindevertretung der Gemeinde Zingst beschließt, die Geltungsdauer der Vereinbarung zur gegenseitigen Anerkennung der Kur-/Gästekarten um ein Jahr zu verlängern.

Abstimmungsergebnis:

Gesetzliche Anzahl der Mitglieder der		Ja-Stimmen:	10
Gemeindevertretung:	14	Nein-Stimmen:	0
davon teilnehmend:	10	Stimmenenthaltungen:	0

Bemerkung: Aufgrund des § 24 Abs. 1 der Kommunalverfassung waren 0 Mitglieder der Gemeindevertretung von der Beratung und Abstimmung ausgeschlossen.

Der Vorsitzende der Gemeindevertretung, **Herr Wendt,** beendet die öffentliche Sitzung **um 20:34 Uhr.**

WENDT
Vorsitzender der Gemeindevertretung

GERLOFF
Protokollführerin

Bericht des Bürgermeisters (BdB)

Zahlen & Fakten

Monat	Niederschlag (l/m²)	Zulaufmenge (m³)	Durchschnitt (m³/d)	Regulär von (m³/d)	Regulär bis (m³/d)	Kurzzeitiger Spitzenwert
01.10.-31.10.24	65	39.528	1.275	1.110	1.570	-
01.11.-30.11.24	73	29.250	975	750	1.300	-
01.12.-31.12.24	65	32.038	1.033	760	1.990	-
01.01.-31.01.25	55	31.678	1.080	700	2.160	-
01.02.-28.02.25	20	25.092	896	760	1.100	-
01.03.-31.03.25	5	27.790	896	750	1.230	-
01.04.-30.04.25	7	32.197	1.073	800	1.550	-
01.05.-31.05.25	60	35.255	1.137	900	1.700	-
01.06.-30.06.25	66	45.228	1.508	1.250	1.800	-
01.07.-31.07.25	140	64.450	2.079	1.410	2.250	5.900 (116 l/m² Regen in 24h)
01.08.-31.08.25	84	70.052	2.260	1.700	2.200	5.060 (49 l/m² Regen in 3h)
01.09.-30.09.25	59	43.413	1.447	1.200	1.560	2.130 (20 l/m² Regen)
01.10.-31.10.25	87	41.317	1.333	1.120	1.450	1.950 (20 l/m² Regen + Nationalparktage)
01.11.-13.11.25	7	12.918	994	800	1.400	-

laufender Betrieb

technischer Bereich

- Die Abwassermengen liegen momentan zwischen 800 und 900 m³/d.
- Vier von sieben Becken sind bereits außer Betrieb genommen, werden gereinigt und gewartet.
- In der 45. KW wurde die zweite Klärschlammentwässerung des Jahres beendet. Aufgrund von erneuter Kupferüberschreitung im nicht geringen Maße musste direkt in die Verbrennung Stavenhagen verbracht werden. Das scheint sich momentan bei den Sommerklärschlämmen zu manifestieren, auch andere Kläranlagen beobachten Kupferüberschreitungen.

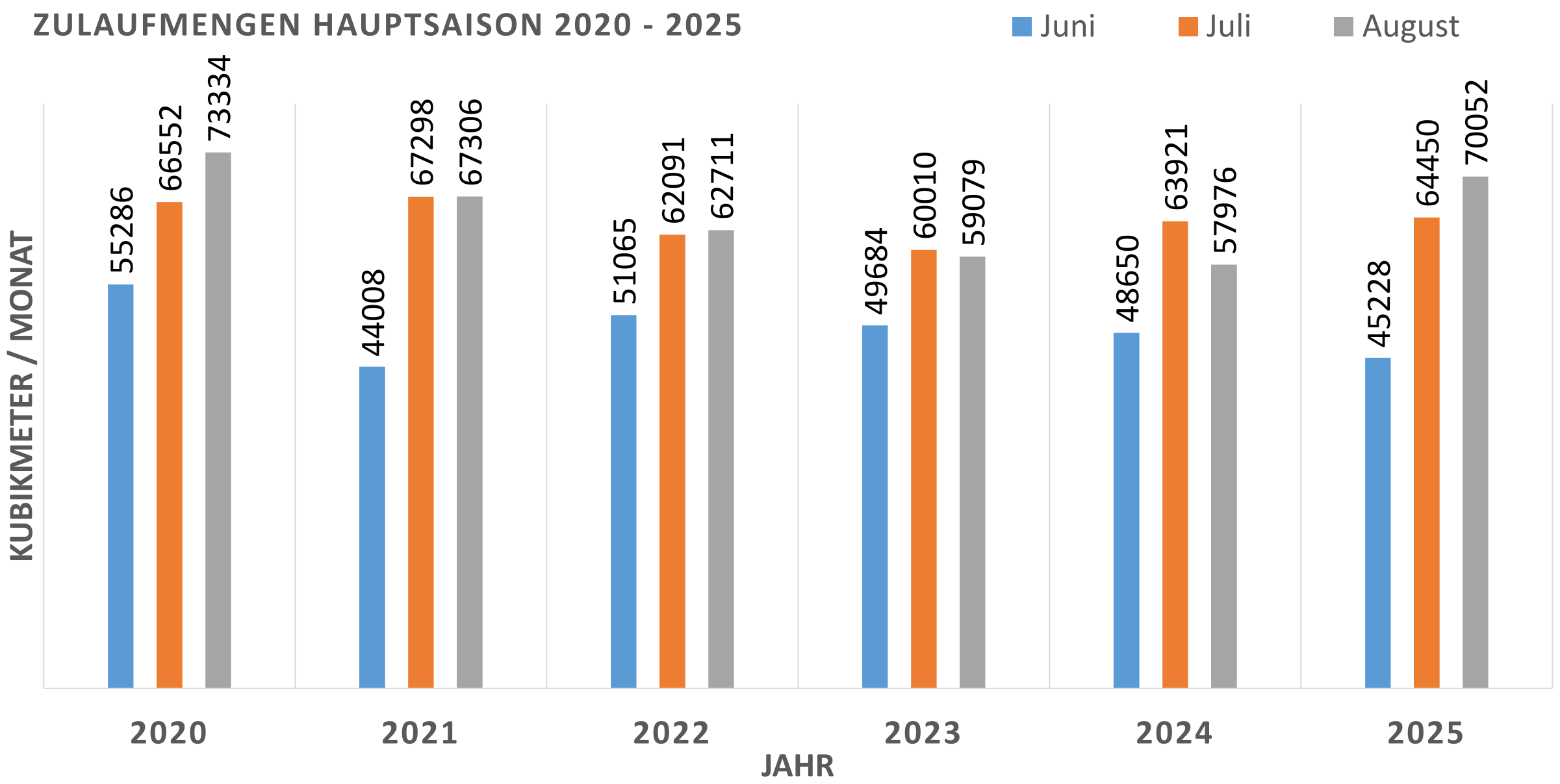

BdB –Abwasserentsorgungsbetrieb Zingst

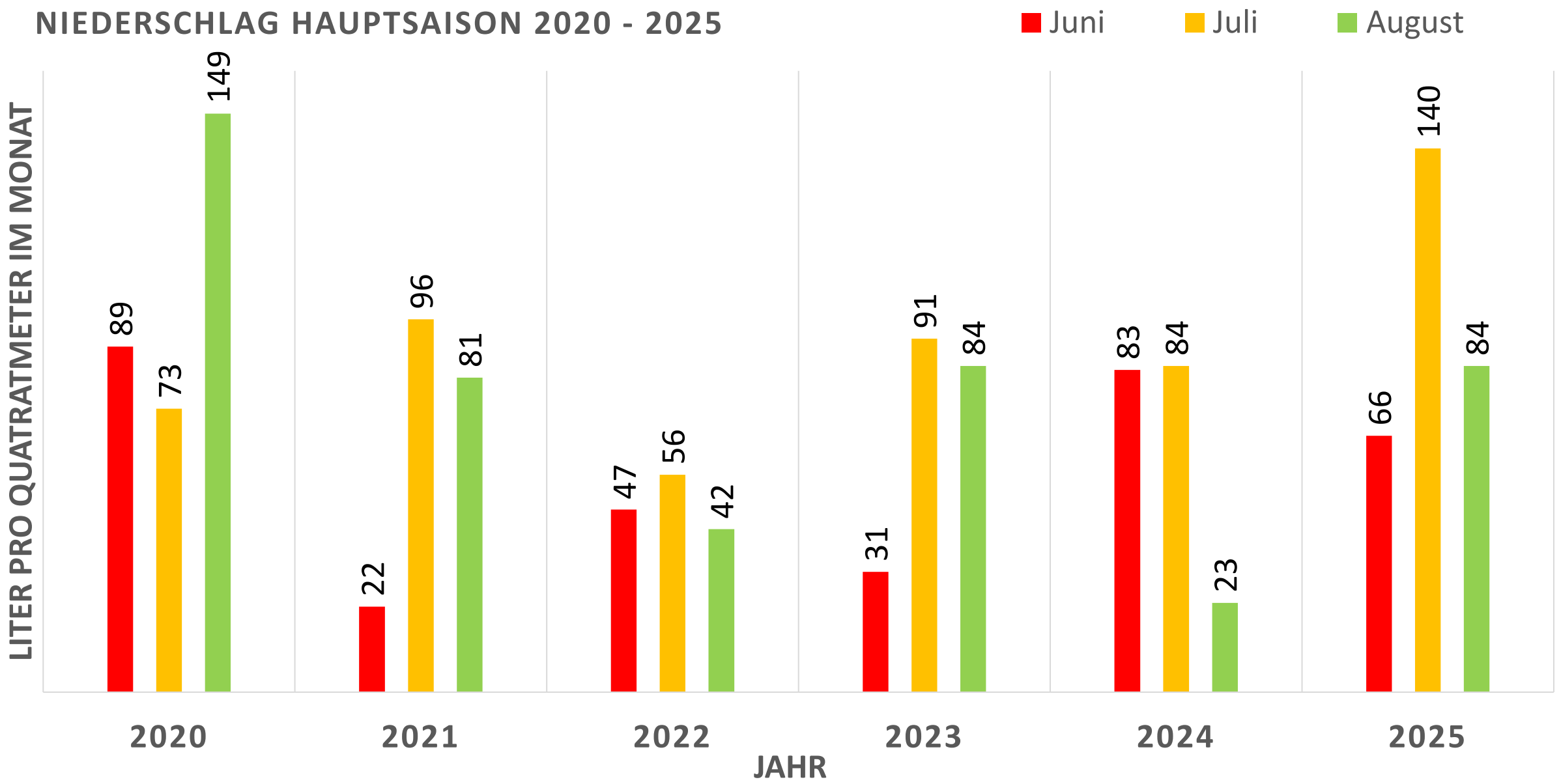

BdB –Abwasserentsorgungsbetrieb Zingst

Zahlen & Fakten

Fremdenverkehrsstatistik 2022

Stichtag: 31.12.2022

Fehlende Daten, siehe Kommentar

AVS	Stand: 10.01.2023
Statistiken	Stand: 10.01.2023
2022 Ø Bettenanzahl:	15.880

Übernachtungen 2022

Monat	AVS	Statistiken	Summe
Januar	25.786	19.821	**45.607**
Februar	29.808	17.921	**47.729**
März	43.271	25.543	**68.814**
April	93.232	39.937	**133.169**
Mai	112.909	48.416	**161.325**
Juni	178.885	76.507	**255.392**
Juli	249.155	89.121	**338.276**
August	262.814	112.001	**374.815**
September	142.950	64.270	**207.220**
Oktober	113.599	52.555	**166.154**
November	28.353	22.546	**50.899**
Dezember	31.154	21.123	**52.277**
	1.311.916	**589.761**	**1.901.677**

Personen 2022

Monat	AVS	Statistiken	Summe
Januar	9.974	4.552	**14.526**
Februar	7.180	3.387	**10.567**
März	9.608	5.128	**14.736**
April	18.979	8.033	**27.012**
Mai	21.305	9.587	**30.892**
Juni	29.039	12.764	**41.803**
Juli	39.658	14.138	**53.796**
August	39.559	17.020	**56.579**
September	25.556	10.635	**36.191**
Oktober	23.801	9.384	**33.185**
November	7.104	3.924	**11.028**
Dezember	7.475	3.207	**10.682**
	239.238	**101.759**	**340.997**

Einnahmen 2022

Monat	AVS	Statistiken	Tageskurkarten	Summe
Januar	58.652,30 €	35.222,58 €	5,75 €	**93.880,63 €**
Februar	54.167,90 €	28.445,15 €	93,15 €	**82.706,20 €**
März	82.961,55 €	44.103,69 €	642,75 €	**127.707,99 €**
April	174.455,80 €	75.257,14 €	642,15 €	**250.355,09 €**
Mai	223.620,30 €	93.183,12 €	1.111,90 €	**317.915,32 €**
Juni	355.038,55 €	150.535,75 €	2.197,00 €	**507.771,30 €**
Juli	454.748,87 €	186.273,39 €	3.086,00 €	**644.108,26 €**
August	488.315,08 €	217.227,76 €	4.282,85 €	**709.825,69 €**
September	297.427,75 €	123.721,29 €	1.419,30 €	**422.568,34 €**
Oktober	221.236,93 €	99.057,33 €	1.016,50 €	**321.310,76 €**
November	58.815,22 €	37.918,31 €	177,10 €	**96.910,63 €**
Dezember	52.611,05 €	41.916,47 €	46,00 €	**94.573,52 €**
	2.522.051,30 €	**1.132.861,98 €**	**14.720,45 €**	**3.669.633,73 €**

Kein Abgleich mit der Buchhaltung, brutto

Bundesland	AVS	Statistiken	Summe
Baden-Württemberg	43.589	20.845	**64.434**
Bayern	59.813	25.684	**85.497**
Berlin	98.833	50.065	**148.898**
Brandenburg	105.240	57.581	**162.821**
Bremen	5.948	5.085	**11.033**
Hamburg	22.901	18.333	**41.234**
Hessen	49.235	17.548	**66.783**
M-V	48.582	63.273	**111.855**
Niedersachsen	115.157	64.770	**179.927**
Nordrhein-Westfalen	159.327	69.851	**229.178**
Rheinland-Pfalz	16.208	8.546	**24.754**
Saarland	2.039	1.624	**3.663**
Sachsen	185.325	52.751	**238.076**
Sachsen-Anhalt	112.716	36.739	**149.455**
Schleswig-Holstein	39.334	31.305	**70.639**
Thüringen	79.288	24.589	**103.877**
keine Angabe PLZ	161.136	28.795	**189.931**
Ausland	7.231	12.389	**19.620**
keine Angabe Land	14		**14**
ungeklärte Diff.	**0**	**-12**	**-12**
	1.311.916	**589.761**	**1.901.677**

Bundesland	AVS	Statistiken	Summe
Baden-Württemberg	5.173	3.449	**8.622**
Bayern	7.821	4.270	**12.091**
Berlin	17.598	8.715	**26.313**
Brandenburg	19.968	9.970	**29.938**
Bremen	944	875	**1.819**
Hamburg	4.346	3.221	**7.567**
Hessen	5.818	2.983	**8.801**
M-V	12.674	11.132	**23.806**
Niedersachsen	17.495	11.058	**28.553**
Nordrhein-Westfalen	18.685	11.847	**30.532**
Rheinland-Pfalz	1.942	1.426	**3.368**
Saarland	243	303	**546**
Sachsen	25.724	8.993	**34.717**
Sachsen-Anhalt	17.666	6.310	**23.976**
Schleswig-Holstein	7.443	5.474	**12.917**
Thüringen	10.996	4.187	**15.183**
keine Angabe PLZ	27.147	5.076	**32.223**
Ausland	1.462	2.032	**3.494**
keine Angabe Land	6		**6**
ungeklärte Diff.	**36.087**	**438**	**36.525**
	239.238	101.759	**340.997**

Kategorien 2022

Kategorie	AVS	Statistiken	Summe
Erwachsene	159.159	78.847	**238.006**
Jugendliche 7-17	18.351	12.453	**30.804**
Kinder 0-6	11.383	2.220	**13.603**
SB GdB 50-100	5.204	284	**5.488**
Begleitp. GdB 100	724	93	**817**
Dienstreisende	1.574	1.224	**2.798**
Hunde	6.756	6.255	**13.011**

Zeitraum	2019 bis Dez. '19	2020 bis Dez. '20	2021 bis Dez. '21	2022 bis Dez. '22
Bettenanzahl	14.292	14.962	15.499	15.880
ø Bettenauslastung	35,6%	31,4%	29,9%	32,8%
Anzahl Gäste	347.596	314.589	288.622	340.997
Anzahl ÜN	1.855.892	1.721.991	1.690.633	1.901.677
ø Aufenthaltsdauer	5,3	5,5	5,9	5,6
Kurabgabe	3.338.465,01 €	3.421.457,50 €	3.258.508,27 €	3.669.633,73 €
Fremdenverkehrsabgabe*	397.789,00 €	407.846,00 €	414.134,00 €	422.008,50 €
Jahreskurabgabe*	-	62.826,00 €	109.805,40 €	161.055,40 €
verkaufte Tageskurkarten	-	-	2.448 Stk.	6.616 Stk.

*aktueller Stand, Soll-Buchung, Bescheidlauf zzgl. AVS bei Jahreskurabgabe.

Zahlen & Fakten

Fremdenverkehrsstatistik 2023

Stichtag: 31.12.2023

Fehlende Daten, siehe Kommentar

AVS	Stand: 03.05.2024
Statistiken	Stand: 03.05.2024
2023 Ø Bettenanzahl:	15.500

Übernachtungen 2023

Monat	AVS	Statistiken	Summe
Januar	21.594	21.071	42.665
Februar	30.627	15.013	45.640
März	48.155	22.804	70.959
April	97.537	28.687	126.224
Mai	136.051	43.740	179.791
Juni	192.721	44.828	237.549
Juli	296.226	62.105	358.331
August	302.868	75.096	377.964
September	176.719	43.462	220.181
Oktober	146.679	36.284	182.963
November	33.220	11.489	44.709
Dezember	52.250	16.399	68.649
	1.534.647	420.978	1.955.625

Personen 2023

Monat	AVS	Statistiken	Summe
Januar	8.873	4.481	13.354
Februar	7.668	1.926	9.594
März	11.167	3.318	14.485
April	21.740	5.836	27.576
Mai	28.383	9.203	37.586
Juni	31.783	8.914	40.697
Juli	46.911	10.829	57.740
August	45.648	12.132	57.780
September	34.541	9.450	43.991
Oktober	30.027	7.080	37.107
November	8.790	1.855	10.645
Dezember	12.493	2.015	14.508
	288.024	77.039	365.063

Einnahmen 2023

Monat	AVS	Statistiken	Tageskurkarten	Summe
Januar	51.781,80 €	38.544,92 €	87,40 €	90.414,12 €
Februar	57.928,91 €	21.554,19 €	162,00 €	79.645,10 €
März	92.321,10 €	34.856,62 €	343,05 €	127.520,77 €
April	177.719,20 €	54.477,20 €	836,45 €	233.032,85 €
Mai	264.124,34 €	85.825,85 €	1.363,85 €	351.314,04 €
Juni	378.820,32 €	96.434,65 €	2.517,95 €	477.772,92 €
Juli	532.590,05 €	133.759,90 €	4.034,45 €	670.384,40 €
August	562.904,29 €	141.610,85 €	4.056,35 €	708.571,49 €
September	356.312,28 €	86.858,10 €	2.329,63 €	445.500,01 €
Oktober	286.027,70 €	65.202,45 €	1.216,95 €	352.447,10 €
November	65.000,39 €	18.228,50 €	644,00 €	83.872,89 €
Dezember	85.468,18 €	30.445,05 €	148,35 €	116.061,58 €
	2.910.998,56 €	807.798,28 €	17.740,43 €	3.736.537,27 €

Kein Abgleich mit der Buchhaltung, brutto

Bundesland	AVS	Statistiken	Summe
Baden-Württemberg	52.195	14.301	66.496
Bayern	74.993	17.175	92.168
Berlin	123.680	27.041	150.721
Brandenburg	136.511	40.765	177.276
Bremen	7.168	2.094	9.262
Hamburg	27.602	9.505	37.107
Hessen	59.269	10.612	69.881
M-V	58.144	49.524	107.668
Niedersachsen	135.376	48.036	183.412
Nordrhein-Westfalen	184.609	48.620	233.229
Rheinland-Pfalz	16.957	6.213	23.170
Saarland	2.150	573	2.723
Sachsen	234.113	36.346	270.459
Sachsen-Anhalt	142.880	24.436	167.316
Schleswig-Holstein	47.825	24.502	72.327
Thüringen	101.161	14.636	115.797
keine Angabe PLZ	118.523	37.707	156.230
Ausland	11.419	8.892	20.311
keine Angabe Land	72	0	72
ungeklärte Diff.	0	0	0
	1.534.647	420.978	1.955.625

Bundesland	AVS	Statistiken	Summe
Baden-Württemberg	6.231	2.666	8.897
Bayern	9.685	3.204	12.889
Berlin	22.546	4.887	27.433
Brandenburg	26.095	7.357	33.452
Bremen	1.113	385	1.498
Hamburg	5.371	1.792	7.163
Hessen	7.018	1.956	8.974
M-V	14.758	8.975	23.733
Niedersachsen	20.977	8.867	29.844
Nordrhein-Westfalen	21.721	9.053	30.774
Rheinland-Pfalz	2.074	1.146	3.220
Saarland	272	110	382
Sachsen	32.615	6.466	39.081
Sachsen-Anhalt	22.358	4.358	26.716
Schleswig-Holstein	9.451	4.573	14.024
Thüringen	13.941	2.623	16.564
keine Angabe PLZ	22.958	6.981	29.939
Ausland	2.309	1.640	3.949
keine Angabe Land	6		6
ungeklärte Diff.	46.525	0	46.525
	288.024	77.039	365.063

Kategorien 2023

Kategorie	AVS	Statistiken	Summe
Erwachsene	188.797	59.946	248.743
Jugendliche 7-17	21.990	9.280	31.270
Kinder 0-6	11.736	2.089	13.825
SB GdB 50-100	6.766	50	6.816
Begleitp. GdB 100	929	10	939
Dienstreisende	2.578	160	2.738
Hunde	8.703	5.504	14.207

Zeitraum	2020 bis Dez. '20	2021 bis Dez. '21	2022 bis Dez. '22	2023 bis Dez. '23
Bettenanzahl	14.962	15.499	15.880	15.500
ø Bettenauslastung	31,4%	29,9%	33,3%	34,6%
Anzahl Gäste	314.589	288.622	345.669	365.063
Anzahl ÜN	1.721.991	1.690.633	1.929.741	1.955.625
ø Aufenthaltsdauer	5,5	5,9	5,6	5,4
Kurabgabe	3.421.457,50 €	3.258.508,27 €	3.717.272,53 €	3.736.537,27 €
Fremdenverkehrsabgabe*	407.846,00 €	414.134,00 €	422.008,50 €	417.564,50 €
Jahreskurabgabe*	62.826 Stk.	109.805,40 €	161.055,40 €	163.590,00 €
verkaufte Tageskurkarten		2.448 Stk.	6.627 Stk.	7.923 Stk.

*aktueller Stand, Soll-Buchung, Bescheidlauf zzgl. AVS bei Jahreskurabgabe.

Zahlen & Fakten

Fremdenverkehrsstatistik 2024

Stichtag: 31.12.2024

Fehlende Daten, siehe Kommentar

AVS	Stand: 04.06.2025
Statistiken	Stand: 04.06.2025
2024 Ø Bettenanzahl:	15.400

Übernachtungen 2024

Monat	AVS	Statistiken	Summe
Januar	30.181	13.841	44.022
Februar	34.229	9.757	43.986
März	73.469	24.466	97.935
April	62.691	19.013	81.704
Mai	144.441	44.635	189.076
Juni	200.661	47.905	248.566
Juli	313.029	70.338	383.367
August	297.207	69.570	366.777
September	182.009	47.653	229.662
Oktober	154.021	39.134	193.155
November	40.400	11.349	51.749
Dezember	64.908	12.507	77.415
	1.597.246	410.168	2.007.414

Personen 2024

Monat	AVS	Statistiken	Summe
Januar	11.915	2.731	14.646
Februar	7.602	1.507	9.109
März	17.128	4.313	21.441
April	15.914	4.454	20.368
Mai	28.793	9.077	37.870
Juni	35.490	9.128	44.618
Juli	46.580	11.262	57.842
August	49.330	12.616	61.946
September	33.843	10.035	43.878
Oktober	31.579	7.928	39.507
November	12.028	1.374	13.402
Dezember	15.778	930	16.708
	305.980	75.355	381.335

Einnahmen 2024

Monat	AVS	Statistiken	Tageskurkarten	Summe
Januar	71.168,06 €	23.224,70 €	208,15 €	94.600,91 €
Februar	61.697,44 €	15.459,80 €	288,50 €	77.445,74 €
März	130.896,65 €	42.730,20 €	866,75 €	174.493,60 €
April	120.661,04 €	35.947,15 €	1.318,55 €	157.926,74 €
Mai	276.693,32 €	87.144,00 €	3.717,90 €	367.555,22 €
Juni	387.793,61 €	103.754,45 €	3.412,70 €	494.960,76 €
Juli	559.814,01 €	135.352,70 €	4.232,57 €	699.399,28 €
August	557.644,16 €	139.290,20 €	5.321,85 €	702.256,21 €
September	368.324,20 €	95.137,15 €	3.242,70 €	466.704,05 €
Oktober	292.714,06 €	74.387,25 €	3.219,77 €	370.321,08 €
November	79.611,34 €	17.722,85 €	538,20 €	97.872,39 €
Dezember	108.344,23 €	18.936,65 €	272,55 €	127.553,43 €
	3.015.362,12 €	789.087,10 €	26.640,19 €	3.831.089,41 €

Kein Abgleich mit der Buchhaltung, brutto

Bundesland	AVS	Statistiken	Summe
Baden-Württemberg	57.026	13.823	70.849
Bayern	78.361	17.355	95.716
Berlin	133.985	23.425	157.410
Brandenburg	150.147	40.410	190.557
Bremen	6.474	1.973	8.447
Hamburg	26.949	7.078	34.027
Hessen	60.816	10.254	71.070
M-V	64.772	50.741	115.513
Niedersachsen	140.097	47.594	187.691
Nordrhein-Westfalen	193.332	49.270	242.602
Rheinland-Pfalz	18.798	5.321	24.119
Saarland	1.570	967	2.537
Sachsen	247.469	35.835	283.304
Sachsen-Anhalt	146.558	23.470	170.028
Schleswig-Holstein	47.838	23.936	71.774
Thüringen	108.100	15.206	123.306
keine Angabe PLZ	102.512	35.610	138.122
Ausland	12.406	7.898	20.304
keine Angabe Land	36		36
ungeklärte Diff.	0	2	2
	1.597.246	410.168	2.007.414

Bundesland	AVS	Statistiken	Summe
Baden-Württemberg	6.665	2.558	9.223
Bayern	10.289	3.281	13.570
Berlin	24.385	4.214	28.599
Brandenburg	29.028	7.358	36.386
Bremen	1.074	367	1.441
Hamburg	5.227	1.334	6.561
Hessen	7.221	1.909	9.130
M-V	16.847	9.270	26.117
Niedersachsen	22.095	8.792	30.887
Nordrhein-Westfalen	22.543	9.241	31.784
Rheinland-Pfalz	2.181	984	3.165
Saarland	211	183	394
Sachsen	35.747	6.418	42.165
Sachsen-Anhalt	23.851	4.211	28.062
Schleswig-Holstein	9.587	4.580	14.167
Thüringen	15.257	2.695	17.952
keine Angabe PLZ	22.944	6.556	29.500
Ausland	2.386	1.449	3.835
keine Angabe Land	8		8
ungeklärte Diff.	48.434	-45	48.389
	305.980	75.355	381.335

Kategorien 2024

Kategorie	AVS	Statistiken	Summe
Erwachsene	200.222	58.331	258.553
Jugendliche 7-17	23.812	8.827	32.639
Kinder 0-6	11.914	2.141	14.055
SB GdB 50-100	7.191		7.191
Begleitp. GdB 100	945		945
Dienstreisende	3.361		3.361
Hunde	10.101	6.056	16.157

Zeitraum	2021 bis Dez. '21	2022 bis Dez. '22	2023 bis Dez. '23	2024 bis Dez. '24
Bettenanzahl	15.499	15.880	15.500	15.400
ø Bettenauslastung	29,9%	33,3%	34,6%	35,6%
Anzahl Gäste	288.622	345.669	365.555	381.335
Anzahl ÜN	1.690.633	1.929.741	1.958.310	2.007.414
ø Aufenthaltsdauer	5,9	5,6	5,4	5,3
Kurabgabe	3.258.508,27 €	3.717.272,53 €	3.741.579,38 €	3.831.089,41 €
Fremdenverkehrsabgabe*	414.134,00 €	422.008,50 €	417.564,50 €	415.146,75 €
Jahreskurabgabe*	109.805 Stk.	161.055,40 €	163.590,00 €	168.193,70 €
verkaufte Tageskurkarten	2.448 Stk.	6.627 Stk.	7.923 Stk.	11.874 Stk.

*aktueller Stand, Soll-Buchung, Bescheidlauf zzgl. AVS bei Jahreskurabgabe.

Zahlen & Fakten

Fremdenverkehrsstatistik 2025

Stichtag: 31.10.2025

Fehlende Daten, siehe Kommentar

AVS	Stand: 03.11.2025
Statistiken	Stand: 03.11.2025
2025 Ø Bettenanzahl:	15.400

Übernachtungen 2025

Monat	AVS	Statistiken	Summe
Januar	38.143	12.205	50.348
Februar	39.133	8.591	47.724
März	59.521	10.676	70.197
April	116.268	23.178	139.446
Mai	152.634	14.353	166.987
Juni	225.097	20.064	245.161
Juli	345.951	23.007	368.958
August	350.500	32.211	382.711
September	206.846	15.788	222.634
Oktober	160.644	11.440	172.084
	1.694.737	171.513	1.866.250

Personen 2025

Monat	AVS	Statistiken	Summe
Januar	15.457	1.612	17.069
Februar	10.322	884	11.206
März	16.025	1.587	17.612
April	26.206	3.080	29.286
Mai	31.126	2.063	33.189
Juni	44.420	4.431	48.851
Juli	50.767	4.276	55.043
August	58.229	6.230	64.459
September	37.346	3.285	40.631
Oktober	32.806	2.808	35.614
	322.704	30.256	352.960

Einnahmen 2025

Monat	AVS	Statistiken	Tageskurkarten	Summe
Januar	90.288,48 €	22.761,90 €	112,70 €	113.163,08 €
Februar	71.012,75 €	13.280,05 €	332,35 €	84.625,15 €
März	114.902,25 €	18.354,80 €	470,55 €	133.727,60 €
April	210.474,11 €	41.562,40 €	1.238,90 €	253.275,41 €
Mai	287.138,29 €	25.667,40 €	3.225,40 €	316.031,09 €
Juni	440.608,57 €	47.942,45 €	3.596,75 €	492.147,77 €
Juli	615.416,93 €	54.819,90 €	3.842,96 €	674.079,79 €
August	649.243,69 €	79.559,90 €	6.403,35 €	735.206,94 €
September	411.869,32 €	37.938,15 €	3.406,05 €	453.213,52 €
Oktober	302.050,31 €	28.819,10 €	531,30 €	331.400,71 €
	3.193.004,70 €	370.706,05 €	23.160,31 €	3.586.871,06 €

Kein Abgleich mit der Buchhaltung, brutto

Bundesland	AVS	Statistiken	Summe
Baden-Württemberg	62.687	4.788	67.475
Bayern	89.836	6.182	96.018
Berlin	134.189	9.026	143.215
Brandenburg	160.519	16.462	176.981
Bremen	7.441	884	8.325
Hamburg	28.344	2.534	30.878
Hessen	65.809	4.183	69.992
M-V	75.716	24.307	100.023
Niedersachsen	152.899	20.689	173.588
Nordrhein-Westfalen	215.966	20.928	236.894
Rheinland-Pfalz	20.755	1.664	22.419
Saarland	2.510	331	2.841
Sachsen	262.224	13.932	276.156
Sachsen-Anhalt	148.504	10.494	158.998
Schleswig-Holstein	52.618	10.961	63.579
Thüringen	113.071	6.681	119.752
keine Angabe PLZ	87.025	13.957	100.982
Ausland	14.619	3.511	18.130
keine Angabe Land	5		5
ungeklärte Diff.	0	-1	-1
	1.694.737	171.513	1.866.250

Bundesland	AVS	Statistiken	Summe
Baden-Württemberg	7.886	892	8.778
Bayern	11.847	1.133	12.980
Berlin	24.290	1.532	25.822
Brandenburg	30.010	2.768	32.778
Bremen	1.217	154	1.371
Hamburg	5.551	450	6.001
Hessen	8.176	738	8.914
M-V	19.587	4.276	23.863
Niedersachsen	24.371	3.695	28.066
Nordrhein-Westfalen	26.274	3.764	30.038
Rheinland-Pfalz	2.536	299	2.835
Saarland	313	61	374
Sachsen	36.558	2.390	38.948
Sachsen-Anhalt	23.827	1.811	25.638
Schleswig-Holstein	11.009	1.950	12.959
Thüringen	15.842	1.188	17.030
keine Angabe PLZ	19.571	2.473	22.044
Ausland		682	682
keine Angabe Land	3.294		3.294
ungeklärte Diff.	50.545	0	50.545
	322.704	30.256	352.960

Kategorien 2025

Kategorie	AVS	Statistiken	Summe
Erwachsene	210.002	23.196	233.198
Jugendliche 7-17	24.869	4.007	28.876
Kinder 0-6	11.806	631	12.437
SB GdB 50-100	8.530		8.530
Begleitp. GdB 100	1.139		1.139
Dienstreisende	3.581		3.581
Hunde	12.232	2.422	14.654

Zeitraum	2022 bis Okt. '22	2023 bis Okt. '23	2024 bis Okt. '24	2025 bis Okt. '25
Bettenanzahl	15.880	15.500	15.400	15.400
ø Bettenauslastung	37,8%	39,2%	40,0%	39,9%
Anzahl Gäste	322.882	340.865	351.655	352.960
Anzahl ÜN	1.822.464	1.848.276	1.880.618	1.866.250
ø Aufenthaltsdauer	5,6	5,4	5,3	5,3
Kurabgabe	3.518.724,53 €	3.547.977,50 €	3.610.231,64 €	3.586.871,06 €
Fremdenverkehrsabgabe*	422.008,50 €	417.564,50 €	415.146,75 €	401.973,00 €
Jahreskurabgabe*	161.055 Stk.	163.590,00 €	168.193,70 €	165.993,50 €
verkaufte Tageskurkarten	6.510 Stk.	7.575 Stk.	11.516 Stk.	10.326 Stk.

*aktueller Stand, Soll-Buchung, Bescheidlauf zzgl. AVS bei Jahreskurabgabe.

Zahlen & Fakten (Entwicklung Kurabgabe Vorschau)

27.01.2025	Januar 2025	Januar 2024
AVS brutto	230.117,96 €	162.669,51 €
AVS netto	215.063,51 €	152.027,58 €
Camping brutto	12.600,00 €	12.645,85 €
Camping netto	11.775,70 €	11.818,55 €
Rehasan brutto	8.200,00 €	8.235,00 €
Rehasan netto	7.663,55 €	7.696,26 €
Gesamt netto	234.502,77 €	171.542,39 €
Planung netto	149.533,00 €	90.000,00 €
Differenz netto	84.969,77 €	81.542,39 €

24.02.2025	Februar 2025	Februar 2024
AVS brutto	71.298,80 €	74.359,30 €
AVS netto	66.634,39 €	69.494,67 €
Camping brutto	4.100,00 €	4.120,70 €
Camping netto	3.831,78 €	3.851,12 €
Rehasan brutto	8.800,00 €	8.826,25 €
Rehasan netto	8.224,30 €	8.248,83 €
Gesamt netto	78.690,47 €	81.594,63 €
Planung netto	74.766,00 €	80.000,00 €
Differenz netto	3.924,47 €	1.594,63 €

31.03.2025	März 2025	März 2024
AVS brutto	111.708,38 €	137.978,75 €
AVS netto	104.400,36 €	128.952,10 €
Camping brutto	10.700,00 €	10.727,50 €
Camping netto	10.000,00 €	10.025,70 €
Rehasan brutto	17.500,00 €	17.508,75 €
Rehasan netto	16.355,14 €	16.363,32 €
Gesamt netto	130.755,50 €	155.341,12 €
Planung netto	126.168,00 €	125.000,00 €
Differenz netto	4.587,50 €	30.341,12 €

28.04.2002	April 2025	April 2024
AVS brutto	199.343,94 €	129.900,79 €
AVS netto	186.302,75 €	121.402,61 €
Camping brutto	14.300,00 €	14.382,70 €
Camping netto	13.364,49 €	13.441,78 €
Rehasan brutto	9.700,00 €	9.779,60 €
Rehasan netto	9.065,42 €	9.139,81 €
Gesamt netto	208.732,65 €	143.984,20 €
Planung netto	177.570,00 €	215.000,00 €
Differenz netto	31.162,65 €	- 71.015,80 €

30.05.2025	Mai 2025	Mai 2024
AVS brutto	270.715,62 €	289.935,23 €
AVS netto	253.005,25 €	270.967,50 €
Camping brutto	30.500,00 €	30.575,60 €
Camping netto	28.504,67 €	28.575,33 €
Rehasan brutto	17.600,00 €	17.685,85 €
Rehasan netto	16.448,60 €	16.528,83 €
Gesamt netto	297.958,52 €	316.071,66 €
Planung netto	308.411,00 €	340.000,00 €
Differenz netto	- 10.452,48 €	- 23.928,34 €

30.06.2025	Juni 2025	Juni 2024
AVS brutto	412.340,81 €	400.968,46 €
AVS netto	385.365,24 €	374.736,88 €
Camping brutto	42.280,00 €	42.281,90 €
Camping netto	39.514,02 €	39.515,79 €
Rehasan brutto	8.900,00 €	8.994,15 €
Rehasan netto	8.317,76 €	8.405,75 €
Gesamt netto	433.197,02 €	422.658,42 €
Planung netto	439.252,00 €	460.000,00 €
Differenz netto	- 6.054,98 €	- 37.341,58 €

28.07.2025	Juli 2025	Juli 2024
AVS brutto	574.556,82 €	560.446,91 €
AVS netto	536.968,99 €	523.782,16 €
Camping brutto	57.500,00 €	57.586,75 €
Camping netto	53.738,32 €	53.819,39 €
Rehasan brutto		19.937,55 €
Rehasan netto	- €	18.633,22 €
Gesamt netto	590.707,31 €	596.234,78 €
Planung netto	626.168,00 €	655.000,00 €
Differenz netto	- 35.460,69 €	- 58.765,22 €

25.08.2025	August 2025	August 2024
AVS brutto	594.274,47 €	552.263,36 €
AVS netto	555.396,70 €	516.133,98 €
Camping brutto	74.100,00 €	74.146,35 €
Camping netto	69.252,34 €	69.295,65 €
Rehasan brutto		10.140,20 €
Rehasan netto	- €	9.476,82 €
Gesamt netto	624.649,04 €	594.906,46 €
Planung netto	612.150,00 €	685.000,00 €
Differenz netto	12.499,04 €	- 90.093,54 €

29.09.2025	September 2025	September 2024
AVS brutto	399.928,06 €	380.793,25 €
AVS netto	373.764,54 €	355.881,54 €
Camping brutto	44.000,00 €	44.047,20 €
Camping netto	41.121,50 €	41.165,61 €
Rehasan brutto		9.801,45 €
Rehasan netto	- €	9.160,23 €
Gesamt netto	414.886,04 €	406.207,38 €
Planung netto	392.523,00 €	410.000,00 €
Differenz netto	22.363,04 €	- 3.792,62 €

27.10.2025	Oktober 2025	Oktober 2024
AVS brutto	294.417,95 €	298.875,86 €
AVS netto	275.156,96 €	279.323,23 €
Camping brutto	30.700,00 €	30.701,15 €
Camping netto	28.691,59 €	28.692,66 €
Rehasan brutto		18.121,70 €
Rehasan netto	- €	16.936,17 €
Gesamt netto	303.848,55 €	324.952,07 €
Planung netto	289.720,00 €	310.000,00 €
Differenz netto	14.128,55 €	14.952,07 €

17.11.2025	November 2025	November 2024
AVS brutto	76.015,07 €	66.217,88 €
AVS netto	71.042,12 €	61.885,87 €
Camping brutto	7.600,00 €	7.662,65 €
Camping netto	7.102,80 €	7.161,36 €
Rehasan brutto		9.852,05 €
Rehasan netto	- €	9.207,52 €
Gesamt netto	78.144,93 €	78.254,75 €
Planung netto	56.075,00 €	60.000,00 €
Differenz netto	22.069,93 €	18.254,75 €

Weihnachtsferien 2025 nach Bundesland

Bundesland	Datum
Baden-Württemberg	22.12 - 05.01
Bayern	22.12 - 05.01
Berlin	22.12 - 02.01
Brandenburg	22.12 - 02.01
Bremen	22.12 - 05.01
Hamburg	17.12 - 02.01
Mecklenburg-Vorpommern	22.12 - 05.01
Niedersachsen	22.12 - 05.01
Nordrhein-Westfalen	22.12 - 06.01
Rheinland-Pfalz	22.12 - 07.01
Saarland	22.12 - 02.01
Sachsen	22.12 - 02.01
Sachsen-Anhalt	22.12 - 05.01
Schleswig-Holstein	19.12 - 06.01
Thüringen	22.12 - 03.01
Hessen	22.12 - 10.01

Zahlen & Fakten

131023/635/2024
Zingster Fremdenverkehrsbetrieb

11.02.2025
Blatt 1

3-Jahresvergleich

Dezember 2024 - Handelsrecht

SKR: 04 BWA-Nr.: 1 BWA-Form: DATEV-BWA Wareneinsatz: Wareneinkauf

Bezeichnung	Dez/2024	Dez/2023	Dez/2022	Jan/2024 - Dez/2024	% Ges.-Leistg.	Jan/2023 - Dez/2023	% Ges.-Leistg.	Jan/2022 - Dez/2022	% Ges.-Leistg.
Umsatzerlöse	356.457,94	356.567,33	41.466,55	5.323.296,51	100,00	5.264.645,42	100,00	5.347.408,78	100,00
Bestandsveränderg. FE/UE	0,00	0,00	0,00	0,00	0,00	0,00	0,00	0,00	0,00
Aktivierte Eigenleistungen	0,00	0,00	0,00	0,00	0,00	0,00	0,00	0,00	0,00
Gesamtleistung	**356.457,94**	**356.567,33**	**41.466,55**	**5.323.296,51**	**100,00**	**5.264.645,42**	**100,00**	**5.347.408,78**	**100,00**
Material-/Wareneinkauf	222.347,91	229.522,23	125.244,45	3.655.861,89	68,68	3.661.270,79	69,54	3.763.476,19	70,38
Rohertrag	**134.110,03**	**127.045,10**	**-83.777,90**	**1.667.434,62**	**31,32**	**1.603.374,63**	**30,46**	**1.583.932,59**	**29,62**
So. betr. Erlöse	74,00	1.454,00	112,69	215,00	0,00	1.650,50	0,03	622,19	0,01
Betrieblicher Rohertrag	**134.184,03**	**128.499,10**	**-83.665,21**	**1.667.649,62**	**31,33**	**1.605.025,13**	**30,49**	**1.584.554,78**	**29,63**
Kostenarten:									
Personalkosten	0,00	0,00	0,00	66,00	0,00	66,00	0,00	46,00	0,00
Raumkosten	14.010,15	11.112,60	11.415,62	71.986,12	1,35	79.201,02	1,50	86.627,07	1,62
Betriebliche Steuern	0,00	0,00	0,00	9.425,56	0,18	9.425,56	0,18	7.994,43	0,15
Versicherungen/Beiträge	629,98	169,99	510,02	153.207,80	2,88	163.129,89	3,10	109.134,50	2,04
Besondere Kosten	0,00	0,00	0,00	0,00	0,00	0,00	0,00	0,00	0,00
Fahrzeugkosten (ohne Steuer)	0,00	0,00	0,00	0,00	0,00	0,00	0,00	0,00	0,00
Werbe-/Reisekosten	11.772,75	11.207,71	11.287,39	11.772,75	0,22	11.207,71	0,21	11.287,39	0,21
Kosten Warenabgabe	0,00	0,00	0,00	0,00	0,00	0,00	0,00	0,00	0,00
Abschreibungen	66.073,96	84.624,29	268.735,74	839.607,29	15,77	837.537,89	15,91	834.351,77	15,60
Reparatur/Instandhaltung	26.392,87	15.779,15	2.311,11	89.419,87	1,68	59.036,47	1,12	81.884,93	1,53
Sonstige Kosten	11.087,19	-52.460,01	-47.491,52	151.887,54	2,85	60.632,16	1,15	75.536,67	1,41
Gesamtkosten	**129.966,90**	**70.433,73**	**246.768,36**	**1.327.372,93**	**24,94**	**1.220.236,70**	**23,18**	**1.206.862,76**	**22,57**
Betriebsergebnis	**4.217,13**	**58.065,37**	**-330.433,57**	**340.276,69**	**6,39**	**384.788,43**	**7,31**	**377.692,02**	**7,06**
Zinsaufwand	6.966,78	77.247,50	59.577,27	7.561,33	0,14	100.022,93	1,90	61.777,48	1,16
Sonstiger neutraler Aufwand	0,00	18.644,73	722,00	8.820,00	0,17	27.464,73	0,52	9.542,00	0,18
Neutraler Aufwand	**6.966,78**	**95.892,23**	**60.299,27**	**16.381,33**	**0,31**	**127.487,66**	**2,42**	**71.319,48**	**1,33**
Zinserträge	0,00	34,44	1.343,47	62,44	0,00	531,50	0,01	1.343,47	0,03
Sonstiger neutraler Ertrag	28.790,75	173.548,04	294.997,57	346.583,18	6,51	346.459,16	6,58	350.707,70	6,56
Verrechnete kalk. Kosten	0,00	0,00	0,00	0,00	0,00	0,00	0,00	0,00	0,00
Neutraler Ertrag	**28.790,75**	**173.582,48**	**296.341,04**	**346.645,62**	**6,51**	**346.990,66**	**6,59**	**352.051,17**	**6,58**
Kontenklasse unbesetzt	0,00	0,00	0,00	0,00	0,00	0,00	0,00	0,00	0,00
Ergebnis vor Steuern	**26.041,10**	**135.755,62**	**-94.391,80**	**670.540,98**	**12,60**	**604.291,43**	**11,48**	**658.423,71**	**12,31**
Steuern Einkommen u. Ertrag	0,00	25.161,00	15.254,00	22.622,05	0,42	38.501,00	0,73	28.594,00	0,53
Vorläufiges Ergebnis	**26.041,10**	**110.594,62**	**-109.645,80**	**647.918,93**	**12,17**	**565.790,43**	**10,75**	**629.829,71**	**11,78**

Das vorläufige Ergebnis entspricht dem derzeitigen Stand der Buchführung. Abschluss-/Abgrenzungsbuchungen können es noch verändern.

Rechnungswesen kommunal V.13.3
Status 2024*F1J
Werte in EUR

Zahlen & Fakten

131023/635/2025
Zingster Fremdenverkehrsbetrieb

3-Jahresvergleich

Oktober 2025 - Handelsrecht

SKR: 04 BWA-Nr.: 1 BWA-Form: DATEV-BWA Wareneinsatz: Wareneinkauf

10.11.2025
Blatt 1

Bezeichnung	Okt/2025	Okt/2024	Okt/2023	Jan/2025 - Okt/2025	% Ges.-Leistg.	Jan/2024 - Okt/2024	% Ges.-Leistg.	Jan/2023 - Okt/2023	% Ges.-Leistg.
Umsatzerlöse	555.169,49	547.445,89	501.925,75	4.744.119,49	100,00	4.580.832,33	100,00	4.507.624,22	100,00
Bestandsveränderg. FE/UE	0,00	0,00	0,00	0,00	0,00	0,00	0,00	0,00	0,00
Aktivierte Eigenleistungen	0,00	0,00	0,00	0,00	0,00	0,00	0,00	0,00	0,00
Gesamtleistung	**555.169,49**	**547.445,89**	**501.925,75**	**4.744.119,49**	**100,00**	**4.580.832,33**	**100,00**	**4.507.624,22**	**100,00**
Material-/Wareneinkauf	344.352,85	354.375,98	347.272,53	3.175.496,21	66,94	3.158.772,58	68,96	3.151.790,13	69,92
Rohertrag	**210.816,64**	**193.069,91**	**154.653,22**	**1.568.623,28**	**33,06**	**1.422.059,75**	**31,04**	**1.355.834,09**	**30,08**
So. betr. Erlöse	30,00	10,00	10,00	3.377,70	0,07	101,00	0,00	83,90	0,00
Betrieblicher Rohertrag	**210.846,64**	**193.079,91**	**154.663,22**	**1.572.000,98**	**33,14**	**1.422.160,75**	**31,05**	**1.355.917,99**	**30,08**
Kostenarten:									
Personalkosten	0,00	0,00	0,00	66,00	0,00	66,00	0,00	66,00	0,00
Raumkosten	10.409,79	7.077,35	10.936,75	60.526,74	1,28	50.519,47	1,10	64.206,17	1,42
Betriebliche Steuern	0,00	0,00	0,00	20.795,82	0,44	7.069,14	0,15	7.069,14	0,16
Versicherungen/Beiträge	564,70	2.795,47	1.722,44	154.169,31	3,25	149.993,96	3,27	161.725,00	3,59
Besondere Kosten	0,00	0,00	0,00	0,00	0,00	0,00	0,00	0,00	0,00
Fahrzeugkosten (ohne Steuer)	0,00	0,00	0,00	0,00	0,00	0,00	0,00	0,00	0,00
Werbe-/Reisekosten	0,00	0,00	0,00	0,00	0,00	0,00	0,00	0,00	0,00
Kosten Warenabgabe	0,00	0,00	0,00	0,00	0,00	0,00	0,00	0,00	0,00
Abschreibungen	77.407,54	66.073,96	73.205,00	776.270,85	16,36	707.459,37	15,44	679.708,60	15,08
Reparatur/Instandhaltung	-5.503,51	1.493,53	41,00	63.495,90	1,34	46.243,91	1,01	20.249,39	0,45
Sonstige Kosten	7.525,12	14.172,82	13.841,71	116.540,46	2,46	115.635,39	2,52	100.093,14	2,22
Gesamtkosten	**90.403,64**	**91.613,13**	**99.746,90**	**1.191.865,08**	**25,12**	**1.076.987,24**	**23,51**	**1.033.117,44**	**22,92**
Betriebsergebnis	**120.443,00**	**101.466,78**	**54.916,32**	**380.135,90**	**8,01**	**345.173,51**	**7,54**	**322.800,55**	**7,16**
Zinsaufwand	0,00	0,00	2.534,35	564,61	0,01	525,25	0,01	20.441,33	0,45
Sonstiger neutraler Aufwand	8.820,00	8.820,00	8.820,00	11.687,63	0,25	8.820,00	0,19	8.820,00	0,20
Neutraler Aufwand	**8.820,00**	**8.820,00**	**11.354,35**	**12.252,24**	**0,26**	**9.345,25**	**0,20**	**29.261,33**	**0,65**
Zinserträge	0,00	0,00	0,00	0,00	0,00	62,44	0,00	404,12	0,01
Sonstiger neutraler Ertrag	29.993,00	28.790,75	15.647,24	329.078,23	6,94	287.907,50	6,29	157.263,88	3,49
Verrechnete kalk. Kosten	0,00	0,00	0,00	0,00	0,00	0,00	0,00	0,00	0,00
Neutraler Ertrag	**29.993,00**	**28.790,75**	**15.647,24**	**329.078,23**	**6,94**	**287.969,94**	**6,29**	**157.668,00**	**3,50**
Kontenklasse unbesetzt	0,00	0,00	0,00	0,00	0,00	0,00	0,00	0,00	0,00
Ergebnis vor Steuern	**141.616,00**	**121.437,53**	**59.209,21**	**696.961,89**	**14,69**	**623.798,20**	**13,62**	**451.207,22**	**10,01**
Steuern Einkommen u. Ertrag	0,00	0,00	0,00	41.220,76	0,87	16.193,05	0,35	10.005,00	0,22
Vorläufiges Ergebnis	**141.616,00**	**121.437,53**	**59.209,21**	**655.741,13**	**13,82**	**607.605,15**	**13,26**	**441.202,22**	**9,79**

Das vorläufige Ergebnis entspricht dem derzeitigen Stand der Buchführung. Abschluss-/Abgrenzungsbuchungen können es noch verändern.

Rechnungswesen kommunal V.14.24
Status 2025*FUJ
Werte in EUR

Zahlen & Fakten

131023/635/2025
Zingster Fremdenverkehrsbetrieb

Rechnungswesen kommunal V.14.24
Tagesabschluss 31.10.2025 - Handelsrecht

10.11.2025
Blatt 1

Datum	Konto	Bezeichnung	Tagesanfangsbestand	Einnahmen	Ausgaben	Tagesendbestand	Tagessaldo
31.10.2025	1465	Transit Debitor	0,00 S			0,00 S	0,00 S
31.10.2025	1466	Transit Kreditor	0,00 S			0,00 S	0,00 S
31.10.2025	1810	Sparkasse 571002498	395.694,77 S			395.694,77 S	0,00 S
31.10.2025	1865	Tagesgeldkonto 102017352	91,09 S			91,09 S	0,00 S
Endbestand			**395.785,86 S**	**0,00**	**0,00**	**395.785,86 S**	**0,00 S**

Die Auswertung entspricht dem derzeitigen Stand der Buchführung.

Währung: EUR Status 2025*FUJ

Zahlen & Fakten

Schule

Die **Grundschule** und die **KITA** haben auf Basis des § 13 Schulgesetz und des § 3 KiföG MV verbunden mit Anforderungen der Bildungskonzeption MV Kapitel 4 und 6 eine **Kooperationsvereinbarung** geschlossen. Ziel ist es den Übergang bestmöglich zu gestalten. Dies soll in Erziehungspartnerschaft mit den Eltern geschehen. Die Vereinbarung enthält einen Kooperationskalender den beide Partner als verbindlich ansehen und der jährlich fortgeschrieben wird.

Zum Verlauf des Schulstarts gibt es keine Kommunikation der Schule. Ein zeitnaher Sozialauschuss mit dem Schwerpunktthema Schule hat statt gefunden.

Die Gemeinde Ostseeheilbad Zingst wird durch Unterstützung des LK VR ab **voraussichtlich** Oktober eine geförderte Stelle für Jugendsozialarbeit besetzen können.

Arbeitsschwerpunkt:
Unterstützung von Jugendlichen beim Übergang von der Schule in den Arbeitsmarkt
Unterstützung bei Aneignung sozialer Kompetenzen
Vermittlung weiterführender Hilfe bei persönlichen, familiären oder schulischen Problemen

Kl.	Schülerzahlen ges.
1a	19
1b	18
2a	17
2b	15
3	26
4a	17
4b	16
5	25
6	27
7	27
8a	16
8b	15
9	28
10	25
14 Klassen,	291

Ges. 291 SuS in 14 Klassen
Stand: 12.11.2025

Veränderungsmatrix

					Differenz
		1a	19		19
		1b	18		18
1a	20	2a	18		-2
1b	16	2b	15		-1
2a	14	3	26		-1
2b	13	4a	17		0
3a	17	4b	16		-2
3b	18	5	24		5
4	19	6	27		-2
5	29	7	29		-15
6a	22	8a	16		-1
6b	22	8b	15		1
7a	17	9	26		2
7b	14	10	25		-3
8	24				-27
9a/b	28				-9
10	27				
300 SuS in 16 Klassen		291 SuS in 14 Klassen			
04.07.2025		SJ Start 2025/2026			

Schülerprognose		Einwohner nach Jahrgängen										Prognose	
Einzugsbereich	Einwohner	15	16	17	18	19	20	21	22	23	24	25	26
	Gesamt											5,3	5,4
Born	1115	12	6	3	5	2	8	5	2	4	1	6	6,1
Prerow*	1505												
Wieck	726	6	4	5	5	6	7	5	3	4	1	3,9	4,0
Zingst	3072	19	16	25	23	17	19	14	15	9	7	16,3	16,6
	Summen	37	26	33	33	25	34	24	20	17	9	27	27

Zahlen & Fakten

KITA-Jahresplan 2025

Datum	Höhepunkte
17.01.	Lampion- und Fackelumzug zum Tannenbaumverbrennen
03.-07.02.	Schließzeit
19.02.	FASCHING in Krippe und Kiga
21.02.	FASCHING im Hort
28.03.	Lichterumzug zum Lichtertanz der Elemente
01.-11.04.	Gestaltung von Ostereiern auf dem Museumshof
02.04.	Osterbastelnachmittage in den Gruppen Krippe & Kiga
11.04.	Schmücken auf dem Museumshof
14.-23.04.	Osterferien
15. o. 16.04. 25.04.	Ostereiersuchen (je nach Wetterlage) KK & Kiga Osterfeier Hort
14.05.	Frühlingsfest mit Grillen
03.06.	Kindertagsfeier in Krippe, Kiga und Hort
12.06.	Kurparkkonzert
18.06.	Abschlussfahrt Vorschulkinder
20.06.	Zingster Kinderfest
27.06.	Abschlussfest der Vorschulkinder
05.07.	Zingsttag
18.07.	Verabschiedung 4. Klasse
28.07.-05.09.	Sommerferien – Sommerprojekt für alle Kinder
18.-29.08.	Schwimmlager
3. Sept.-woche	Begrüßung 1. Klasse
22.-26.09.	Gesundheitswoche
26.09.	Waldtag für Vorschulkinder (Nationalparktage)
20.-24.10.	Herbstferien
27.-30.10.	Herbstwoche (30.10-02.11. „De Harvst")
27.10.	Aufruf zur Aktion „Weihnachten im Schuhkarton"
30.10.	Halloween-Party im Kiga und im Hort
11.11.	Laternenumzug zum St. Martin
28.11.	Lütt Wiehnacht auf dem Museumshof
08.12.	Der Nikolaus kommt in die Kita
17.12.	Kinderweihnachtsfeier
24.-31.12.	Schließzeit

Änderungen sind möglich und werden rechtzeitig bekanntgegeben

Kita „Muschelsucher" – Tel. 038232-15400 – Mail: kita@gemeinde-zingst.de

Zahlen & Fakten

2025

BE ab 01.09.2024			**28**			**85**	**113**			**115**	**228**
BE ab 05.09.2025			**22**			**70**	**92**			**125**	**217**
	Krippe			**Kiga**			**KK+Kiga**	**Hort**			**gesamt**
	GT	**TZ**	**gesamt**	**GT**	**TZ**	**gesamt**		**GT**	**TZ**	**gesamt**	
Jan 25	14	6	**20**	46	24	**70**	**90**	86	16	**102**	**192**
Feb 25	12	8	**20**	45	24	**69**	**89**	87	15	**102**	**191**
Mrz 25	12	8	**20**	44	25	**69**	**89**	85	17	**102**	**191**
Apr 25	10	7	**17**	50	22	**72**	**89**	86	16	**102**	**191**
Mai 25	11	6	**17**	57	16	**73**	**90**	87	15	**102**	**192**
Jun 25	11	6	**17**	59	15	**74**	**91**	86	16	**102**	**193**
Jul 25	11	6	**17**	57	17	**74**	**91**	86	16	**102**	**193**
Aug 25	9	5	**14**	63	15	**78**	**92**	74	8	**82**	**174**
Sep 25	7	5	**12**	42	14	**56**	**68**	104	13	**117**	**185**
Okt 25	8	4	**12**	40	16	**56**	**68**	104	13	**117**	**185**
Nov 25	6	5	**11**	37	19	**56**	**67**	102	15	**117**	**184**
Dez 25	6	4	**10**	37	20	**57**	**67**	102	15	**117**	**184**
	10	6	16	48	19	67	83	91	15	**105**	**188**

Zahlen & Fakten
2026

BE ab 05.09.2025			22			70	92			125	217
	Krippe			Kiga			KK+Kiga	Hort			gesamt
	GT	TZ	gesamt	GT	TZ	gesamt		GT	TZ	gesamt	
Jan 26	4	5	**9**	37	21	**58**	**67**	102	15	**117**	**184**
Feb 26	3	6	**9**	38	21	**59**	**68**	102	15	**117**	**185**
Mrz 26	4	6	**10**	38	22	**60**	**70**	102	15	**117**	**187**
Apr 26	4	8	**12**	40	20	**60**	**72**	102	15	**117**	**189**
Mai 26	4	9	**13**	40	20	**60**	**73**	102	15	**117**	**190**
Jun 26	4	9	**13**	40	20	**60**	**73**	102	15	**117**	**190**
Jul 26	4	9	**13**	40	21	**61**	**74**	77	14	**91**	**165**
Aug 26	4	8	**12**	40	23	**63**	**75**	77	14	**91**	**166**
Sep 26	4	8	**12**	25	21	**46**	**58**	96	19	**115**	**173**
Okt 26	4	9	**13**	25	21	**46**	**59**	96	19	**115**	**174**
Nov 26	4	10	**14**	24	22	**46**	**60**	95	20	**115**	**175**
Dez 26	3	11	**14**	25	22	**47**	**61**	95	20	**115**	**176**
	4	8	12	34	21	56	68	96	16	**112**	**180**

Veranstaltungen & Informationen allgemein

- Diverse Pflege- und Unterhaltungsarbeiten haben stattgefunden u.a. Ausbesserungen Verkehrsfläche Ecke Strandstraße/Hafenstraße, Radweg Inselweg/SÜ 14 Beseitigung Wurzeldurchbrüche, Richten von Laternen (bsph. PP Bahndamm), Hunde- und Fahrradparkour
- Rückstand beim öffentlichen Grünschnitt in Folge Krankheit und Arbeitsunfälle wird per Ende Oktober durch Mehrarbeit und Nachbesetzung behoben sein
- Gemeinde Zingst wird seit April eine Einwohnerkarte ausgeben (aktuell ca. 399 ausgegeben; +52 seit Start Zingst-Bus); Grundlage das Einheimischen beim Besuch einer Nachbargemeinde als Gentlemens Agreement keine Tageskurabgabe zahlen. Zur Legitimierung soll die Einwohnerkarte dienen bzw. gegebenenfalls nach dem Ausweis gefragt werden.
    - u.a. Ermäßigungen bei kulturellen Veranstaltungen und Einrichtungen, Rabatte bei Freizeitangeboten und Schiffstouren der Reedereien, Freie Nutzung von Museen, Seebrücken, Kurhäusern, Teilnahme an geführten Radtouren und anderen Aktivitäten
- Mittlerweile Kooperationsvertrag mit LK VR für eine zu 75 % geförderte Jugendsozialarbeiterstelle geschlossen, zum 01.10.2025 soll die Arbeit aufgenommen werden
- Nacharbeiten Landstraße Müggenburg Ausführung erledigt
- Vergabe Nutzungszeiten Schuljahr 2025/2026 hat am **01.07.2025 um 16:30 Uhr** stattgefunden, neues Nutzungsjahr gut angelaufen
- Kita: Außentreppe als 2. Baulicher Rettungsweg ist fertig; Schule: Außenmöbel für Grünes Klassenzimmer sind aufgebaut und können nun genutzt werden.
- Maßnahme „Verstärkung Riegeldeich West“. Derzeitige Planung des StALU`s: Baumfällarbeiten Anfang 2026, Baustart nach der Saison 2026, Bauzeit grob 1,5 Jahre.
- Die mit rund 2,5 Mio. Euro geplante Hafenbeckensanierung muss verschoben werden. Grund, die Ausschreibung führte zu keinen wirtschaftlichen abnehmbaren Ergebnisse und musste daher aufgehoben werden. Aktuell Abstimmungen mit Planungsbüro zum weiteren Verfahren, Kontaktaufnahme zum Fördermittelgeber und Planung notwendiger Reparaturen.
- Am 08.10.2025 war Infoveranstaltung „Neugestaltung Kreuzung Hafenstraße/ Jordanstraße“. Nähere Informationen erfolgen über die gemeindliche Homepage.

Veranstaltungen & Informationen Ortsbuslinie 222

Veranstaltungen & Informationen Ortsbuslinie 222

Ab dem **1. Januar 2026** startet in Zingst der neue **Ortsbus** auf der **Linie 222** – der **ZingstBus**. Mit der neuen Kurabgabesatzung können alle **Zingster Übernachtungsgäste** mit gültiger Kurkarte und alle Einwohnerinnen und Einwohner mit gültiger Zingster Einwohnerkarte dieses Angebot sowie die Strecke Zingst – Barth – Zingst der Linie 210 kostenfrei nutzen. Damit entsteht ein zeitgemäßes und nachhaltiges Mobilitätsangebot – ideal für Ausflüge im Ort und zur Entlastung der Straßen sowie als ÖPNV- Anreiseoption für die sogenannte letzte Meile.

Testphase ab 1. Oktober 2025

Damit alles reibungslos starten kann, lädt die Gemeinde gemeinsam mit der Verkehrsgesellschaft Vorpommern Rügen (VVR) ab dem 1. Oktober 2025 zu einer Testphase ein. **In dieser Zeit fahren die Ortsbusse bereits** nach dem geplanten Konzept – und stehen allen **Zingster Übernachtungsgästen** mit gültiger Kurkarte und allen Zingster Einwohnerinnen und Zingster Einwohner mit **gültiger Einwohnerkarte kostenlos** zur Nutzung zur Verfügung.

Haltestellen

Der neue ZingstBus wird die folgenden Haltestellen anfahren, wenn Sie auf den Namen der Haltestelle klicken, gelangen Sie zum Echtzeit-Fahrplan:

- Zentrum (Max Hünten Haus, Übergang zur Linie 210 und Fernverkehr)
- Hafen
- Jordanstraße (Festwiese, Wasserwanderrastplatz)
- Rathaus (Gemeinde)
- Campingplatz Ost (Campingplatz Düne 6)
- Hägerende (EDEKA Schlicht)
- Reha-Klinik (Ostseeklinik Zingst)
- Pflegeheim (DRK-Wohnanlage Bernsteinblick, Wassersportzentrum)
- Rämel (Minigolfplatz)
- Kurmittelcentrum
- Likedeeler Weg (Störtebekerstraße)
- Seebrücke
- Zingst West (Pedal Power, Experimentarium)
- Alter Bahnhof (Zimmervermittlung Zingst)
- Schulstraße (Fahrradverleih Shop 8 und Fahrradvermietung Luft)
- Zentrum (Max Hünten Haus, Übergang zur Linie 210 und Fernverkehr)

Die Abfahrtszeiten und Ausnahmen der Abfahrtszeiten entnehmen Sie bitte dem Aushang an der jeweiligen Haltestelle vor Ort.

Nutzen Sie die Chance, den neuen ZingstBus vorab auszuprobieren und teilen Sie Ihre Eindrücke mit uns:

- Stimmen die Haltestellen?
- Sind die Abfahrtszeiten praktisch?
- Sind die Fahrplanaushänge verständlich gestaltet?
- Ihr Feedback senden Sie bitte an: info@zingst.de

Sonderfahrpläne zu Veranstaltungen

Zu ausgewählten Höhepunkten fährt der ZingstBus mit zwölf statt sechs Umläufen und sorgt für eine entspannte An- und Abreise zu den Veranstaltungen:

- 30.10.–02.11.2025: Familienherbstfest De Harvst mit Suppenwanderung
- 28.11.–30.11.2025: Lütten Wiehnacht im Museumshof Zingst
- 27.12.2025–01.01.2026: Winterzauber & Silvester

Zingster Einwohnerkarte

Zingsterinnen und Zingster erhalten ihre Einwohnerkarte gegen Vorlage des gültigen Personalausweises im Original zu den Öffnungszeiten im Warmbad:

- Montag, Dienstag, Donnerstag, Freitag von 10 bis 12 Uhr
- zusätzlich Montag von 14 bis 16 Uhr sowie Dienstag von 14 bis 17 Uhr
- Mittwochs geschlossen

https://www.zingst.de/zingstbus-vvr-linie-222-mobil-im-ort

Veranstaltungen & Informationen Grabensystem

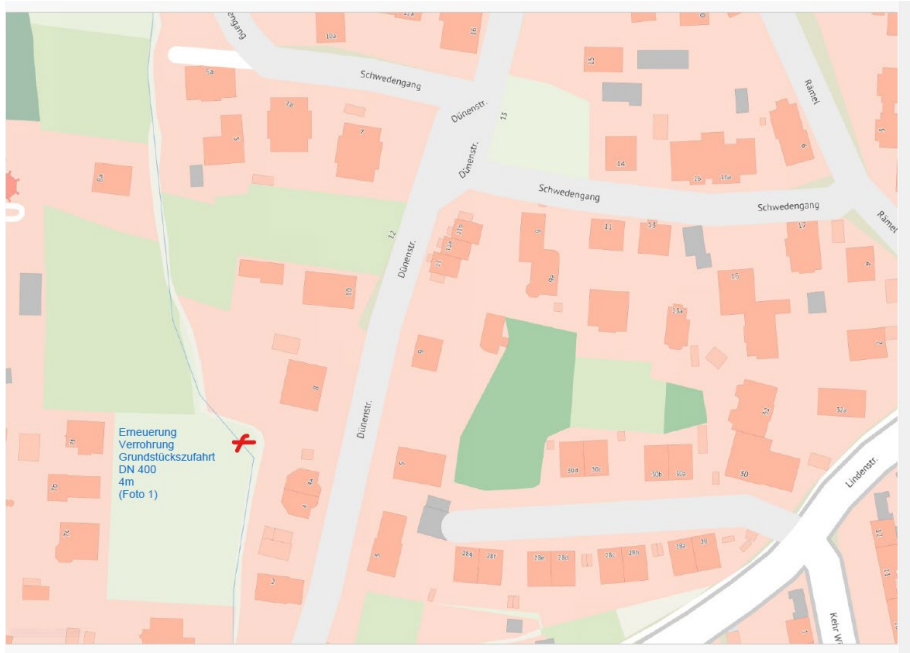

Bauausführung Dünenstraße durch Firma Döring.

Veranstaltungen & Informationen Grabensystem

Bauausführung Firma Robert Ortmann aus Michaelsdorf mit Gemeindearbeitern.

- Fortgeschrittenes Stadium der Braunfäule durch holzzersetzende Pilze mit starkem Cellulose Abbau im Kernholz
- Resultat gefährliche Innenfäule, was zu Bruchversagen führt
- Holz zerfällt zu braunen, pulverartigen Staub
- Splintholz nicht betroffen, allerdings haben Eichen grds. nur wenige Zentimeter starken Splintholzbereich der bei Friedenseiche durch Wurzelschädigung nochmal dezimiert ist